


ROTEIRO PARA AJUIZAMENTO DE REPRESENTAÇÃO ELEITORAL NO PJe

1 – Faça *login* no PJe

PJe Processo Judicial Eletrônico


Entrar Formas de acesso Consulta processual Push Pré-requisitos Manuais Fale conosco



Processo Judicial Eletrônico
Zona Eleitoral

Você precisa estar logado para realizar esta operação.

Modo de assinatura PJeOffice

 **CERTIFICADO DIGITAL** ou

Saiba como obter o certificado digital

xxxxxxx|



.....

Solicitar nova senha

ENTRAR

Versao 2.1.8.1 - Atualizado em 25/11/2021 - 19:12 (e897d3eb)

2 – Abra o menu lateral (canto superior esquerdo)

  Painel do Procurador

EXPEDIENTES ACERVO MINHAS PETIÇÕES

Pesquise por número de processo

Q

↺

> Pendentes de ciência ou de resposta	3020
> Apenas pendentes de ciência	2107
> Ciência dada pelo destinatário direto ou indireto - pendente de resposta	752
> Ciência dada pelo Judiciário - pendente de resposta	161
> Cujo prazo findou nos últimos 10 dias - sem resposta	1148
> Sem prazo	335
> Respondidos nos últimos 10 dias	3466

Selecione uma jurisdição ou caixa

3 – Clique em “processo”

PJe Painel do Procurador

Acesso rápido

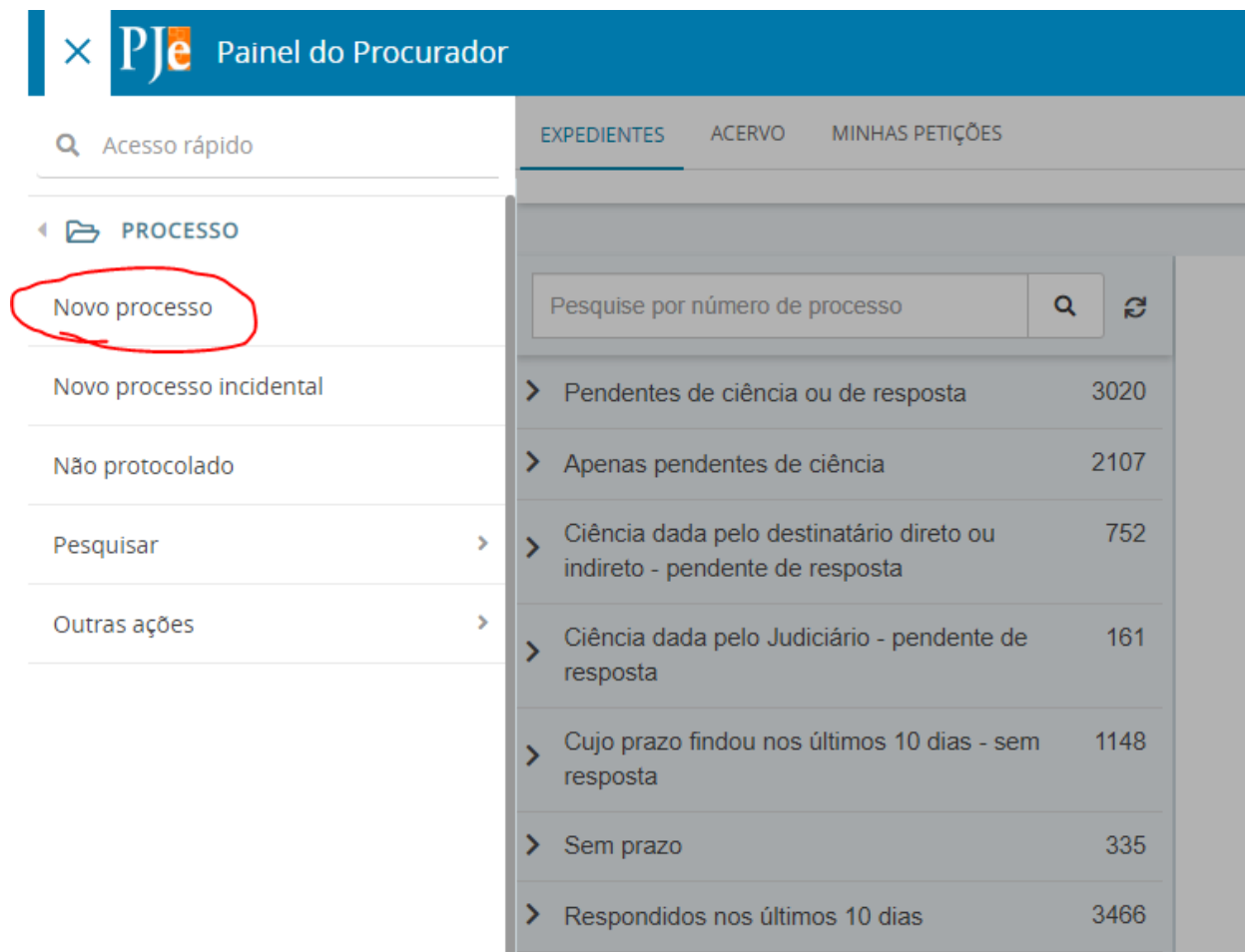
- Painel
- Processo**
- Configuração

EXPEDIENTES ACERVO MINHAS PETIÇÕES

Pesquise por número de processo

>	Pendentes de ciência ou de resposta	3020
>	Apenas pendentes de ciência	2107
>	Ciência dada pelo destinatário direto ou indireto - pendente de resposta	752
>	Ciência dada pelo Judiciário - pendente de resposta	161
>	Cujo prazo findou nos últimos 10 dias - sem resposta	1148

4 – Clique em “novo processo”



The screenshot displays the PJe Painsel do Procurador interface. On the left sidebar, under the 'PROCESSO' section, the 'Novo processo' option is highlighted with a red circle. The main content area features a search bar labeled 'Pesquise por número de processo' and a table with process statistics.

EXPEDIENTES	
>	Pendentes de ciência ou de resposta
>	Apenas pendentes de ciência
>	Ciência dada pelo destinatário direto ou indireto - pendente de resposta
>	Ciência dada pelo Judiciário - pendente de resposta
>	Cujo prazo findou nos últimos 10 dias - sem resposta
>	Sem prazo
>	Respondidos nos últimos 10 dias

5 – Preencha os dados iniciais. Atenção para a classe judicial: “Representação especial”.

PJe Cadastro de processo Willian Pereira

DADOS INICIAIS ASSUNTOS PARTES CARACTERÍSTICAS INCLUIR PETIÇÕES E DOCUMENTOS PROTOCOLAR INICIAL

Cadastro de processo

Estado* Município*

SÃO PAULO CAPÃO BONITO

Matéria*

DIREITO ELEITORAL

Jurisdição*

CAPÃO BONITO SP

Classe judicial*



REPRESENTAÇÃO ESPECIAL (12630)

Ano da Eleição

2020 - Eleições Municipais

SALVAR

6 – Pesquise o assunto e o seleccione clicando na seta à esquerda

 Cadastro de processo Willian Pereira 

DADOS INICIAIS **ASSUNTOS** PARTES CARACTERÍSTICAS INCLUIR PETIÇÕES E DOCUMENTOS PROTOCOLAR INICIAL

Assuntos Associados*

Cod.	Assunto Principal	Assunto	Complementar?
0 resultados encontrados			

Assunto

Código

PESQUISAR LIMPAR

Assuntos*

Cod.	Assunto	Complementar?
11700	DIREITO ELEITORAL (11428) Eleições (11583) Recursos Financeiros de Campanha Eleitoral (11684) Doação de Recursos Acima do Limite Legal (11699) Doação de Recursos Acima do Limite Legal - Pessoa Física (11700)	Não

1 resultados encontrados

7 – Clique em “partes”

PJe

Cadastro de processo

DADOS INICIAIS

ASSUNTOS

PARTES

CARACTERÍSTICAS

INCLUIR PETIÇÕES E DOCUMENTOS

PROTOCOLAR INICIAL

Polo Ativo

+ Parte

+ Procurador | Terceiro Vinculado

Participante	Ordem
0 resultados encontrados	

Polo Passivo

+ Parte

+ Procurador | Terceiro Vinculado

Participante	Ordem
0	

Outros Participantes

+ Participante

+ Procurador | Terceiro Vinculado

Participante	Ordem
<div><div></div><div>PROMOTOR ELEITORAL DO ESTADO DE SÃO PAULO (FISCAL DA LEI)</div><div><div></div><div>MINISTÉRIO PÚBLICO DO ESTADO DE SÃO PAULO</div></div></div>	
1 resultados encontrados	

8 – Clique em + para adicionar o polo ativo

PJe

Cadastro de processo

W

DADOS INICIAIS

ASSUNTOS

PARTES

CARACTERÍSTICAS

INCLUIR PETIÇÕES E DOCUMENTOS

PROTOCOLAR INICIAL

Polo Ativo

+

Parte

+

Procurador | Terceiro Vinculado

Participante	Ordem
0 resultados encontrados	

Polo Passivo

+

Parte

+

Procurador | Terceiro Vinculado

Participante	Ordem
0 res	

Outros Participantes

+

Participante

+

Procurador | Terceiro Vinculado

Participante	Ordem
<div><div><div><div></div></div></div><div><div>PROMOTOR ELEITORAL DO ESTADO DE SÃO PAULO (FISCAL DA LEI)</div><div>MINISTÉRIO PÚBLICO DO ESTADO DE SÃO PAULO</div></div></div>	
1 resultados encontrados	

9 – Selecione a opção “Representante”

PJe Cadastro de processo Willian Pereira

ADOS INICIAIS ASSUNTOS **PARTES** CARACTERÍSTICAS INCLUIR PETIÇÕES E DOCUMENTOS PROTOCOLAR INICIAL

Polo Ativo

+ Parte + Procurador

Participante

Associar parte ao processo ✕


1 Passo → Tipo de Vinculação

Tipo da Parte

Selecione ▼

Outros Participantes

+ Participante + Procurador | Terceiro Vinculado

Participante	Ordem
 PROMOTOR ELEITORAL DO ESTADO DE SÃO PAULO (FISCAL DA LEI) MINISTÉRIO PÚBLICO DO ESTADO DE SÃO PAULO	

1 resultados encontrados

0 resultados encontrados

10 - Clique em “Ente ou autoridade” e pesquise por “Promotor Eleitoral do Estado de São Paulo”

Associar parte ao processo

1 Passo → Tipo de Vinculação

Tipo da Parte

REPRESENTANTE

1º Passo • Pré-cadastro

Tipo de pessoa

☐ Física ☐ Jurídica ☒ Ente ou autoridade

Ente ou autoridade

Promotor eleitoral do estado de são paulo

1 resultados encontrados

11 – Clique em Confirmar

Associar parte ao processo

1 Passo → Tipo de Vinculação

Tipo da Parte

REPRESENTANTE

1º Passo • Pré-cadastro

Tipo de pessoa

☐ Física ☐ Jurídica ☒ Ente ou autoridade

Ente ou autoridade

PROMOTOR ELEITORAL DO ESTADO DE SÃO PAULO

CONFIRMAR

12 – Clique em endereço

Cadastro de processo Willian Pereira

IAIS ASSUNTOS PARTES CARACTERÍSTICAS INCLUIR PETIÇÕES E DOCUMENTOS PROTOCOLAR INICIAL

Parte + Procurador

Participante

Participantes

Participante +

Participante

PROMOTOR

MIN

Associar parte ao processo

2º Passo • Complementação do cadastro

Tipo da Parte
REPRESENTANTE

Ordem

INFORMAÇÕES PESSOAIS **ENDEREÇOS**

Ente ou autoridade
PROMOTOR ELEITORAL DO ESTADO DE SÃO PAULO

Órgão vinculado
MINISTERIO PUBLICO DO ESTADO DE SAO PAULO

Parte sigilosa
Não

Procuradoria
MINISTÉRIO PÚBLICO DO ESTADO DE SÃO PAULO

VINCULAR PARTE AO PROCESSO CANCELAR

13 – Preencha o endereço da Promotoria Eleitoral e clique em incluir

INFORMAÇÕES PESSOAIS

ENDEREÇOS

ADICIONAR ENDEREÇO

PESQUISAR ENDEREÇO

CEP (99999-999)*

Estado

Cidade

Bairro*

Logradouro*

Número

Complemento

☐

Endereço apenas para correspondência?

INCLUIR

Endereços - PROMOTOR ELEITORAL DO ESTADO DE SÃO PAULO

	Usar no processo	CEP	Logradouro	Bairro	Número	Complemento
<div><div></div><div></div></div>	<input type="radio"/>	01317-000	Avenida Brigadeiro Luís Antônio	Bela Vista	453	- até 699 - lado ímpar

1 resultados encontrados

Parte sigilosa

Não

14 – Selecione o endereço que será usado no processo e clique em “vincular parte ao processo”

The screenshot displays a web interface for managing addresses. At the top, there is a form with fields for CEP (01317-000), Logradouro (Avenida Brigadeiro Luís Antônio), Bairro (Bela Vista), Número (453), and Complemento (- até 699 - lado ímpar). A checkbox labeled "Endereço apenas para correspondência?" is also present. Below the form is a blue button labeled "INCLUIR".

Below the form, a section titled "Endereços - PROMOTOR ELEITORAL DO ESTADO DE SÃO PAULO" contains a table with the following columns: "Usar no processo", "CEP", "Logradouro", "Bairro", "Número", and "Complemento". The table has one row with the address details. A red circle and the number "1" highlight the "Usar no processo" checkbox, which is currently unchecked.

Below the table, there is a section for "Parte sigilosa" with a dropdown menu set to "Não". Below this, the "Procuradoria" is listed as "MINISTÉRIO PÚBLICO DO ESTADO DE SÃO PAULO". At the bottom, there are two buttons: "VINCULAR PARTE AO PROCESSO" (highlighted with a red circle and the number "2") and "CANCELAR".

Usar no processo	CEP	Logradouro	Bairro	Número	Complemento
<input type="checkbox"/>	01317-000	Avenida Brigadeiro Luís Antônio	Bela Vista	453	- até 699 - lado ímpar


1 resultados encontrados

Parte sigilosa: Não

Procuradoria: MINISTÉRIO PÚBLICO DO ESTADO DE SÃO PAULO

VINCULAR PARTE AO PROCESSO CANCELAR

15 – Clique em + para cadastrar o polo passivo

 Cadastro de processo Willis

DADOS INICIAIS ASSUNTOS PARTES CARACTERÍSTICAS INCLUIR PETIÇÕES E DOCUMENTOS PROTOCOLAR INICIAL

Polo Ativo

+ Parte + Procurador | Terceiro Vinculado

Participante	Ordem
0 resultados encontrados	


Polo Passivo

+ Parte + Procurador | Terceiro Vinculado

Participante	Ordem
0 resultados encontrados	

Outros Participantes

+ Participante + Procurador | Terceiro Vinculado

Participante	Ordem
 PROMOTOR ELEITORAL DO ESTADO DE SÃO PAULO (FISCAL DA LEI) MINISTÉRIO PÚBLICO DO ESTADO DE SÃO PAULO	
1 resultados encontrados	

16 – Selecione a opção representado, preencha o CPF e clique em pesquisar

Associar parte ao processo

1 Passo → Tipo de Vinculação

Tipo da Parte

REPRESENTADO

1º Passo • Pré-cadastro

Tipo de pessoa

☒ Física ☐ Jurídica ☐ Ente ou autoridade

Brasileiro?

☒ Sim ☐ Não

CPF*

PESQUISAR

☐ Não possui este documento

17 – Às vezes, com o preenchimento do CPF o PJe identifica a pessoa física e preenche nome e demais campos. Caso isso não ocorra, aparecerá uma mensagem de erro. Nesse caso, apague o CPF e clique em “Não possui este documento”

Mensagem



Não foi possível recuperar os dados de [REDACTED] junto à Receita Federal. Funcionalidade permitida apenas para usuários com certificado digital.

Associar parte ao processo

1 Passo → Tipo de Vinculação

Tipo da Parte

REPRESENTADO

1º Passo • Pré-cadastro

Tipo de pessoa

☒ Física ☐ Jurídica ☐ Ente ou autoridade

Brasileiro?

☒ Sim ☐ Não

CPF*

PESQUISAR

☐ Não possui este documento

18 – Preencha o nome do representado e clique em “confirmar”

Associar parte ao processo

1 Passo → Tipo de Vinculação

Tipo da Parte

REPRESENTADO

1º Passo • Pré-cadastro

Tipo de pessoa :

☒ Física ☐ Jurídica ☐ Ente ou autoridade

☒ Não possui este documento

Possui outro documento que o identifique? :

Não

Informe o nome ou alcunha :

CONFIRMAR

19 – Insira demais dados disponíveis em clique em “endereços”

Procurador | T

ante

ites

te + Procurar

Participante

PROMOTOR ELE
L MINISTÉ

Tipo da Parte

REPRESENTADO

Ordem

INFORMAÇÕES PESSOAIS

DOCUMENTOS DE IDENTIFICAÇÃO

ENDEREÇOS

MEIOS DE CONTATO

OUTROS NOMES

OUTRAS FILIAÇÕES

Informar nome social

Nome civil*

Nome da genitora

XXXXXX

Nome do genitor

Sexo

Data de nascimento

Selecione

Data de óbito

Etnia

Estado civil

Selecione

Selecione

Escolaridade

Profissão

País de nascimento

Selecione

Selecione

SALVAR

Parte sigilosa

Não

Procuradoria/Defensoria

Selecione

VINCULAR PARTE AO PROCESSO

CANCELAR

20 – Preencha o endereço e clique em “incluir”

Tipo da Parte
REPRESENTADO

Ordem

INFORMAÇÕES PESSOAIS DOCUMENTOS DE IDENTIFICAÇÃO **ENDEREÇOS** MEIOS DE CONTATO OUTROS NOMES OUTRAS FILIAÇÕES

ADICIONAR ENDEREÇO PESQUISAR ENDEREÇO

CEP (99999-999)* Estado Cidade

Bairro* Logradouro* Número

Complemento ☐ Endereço apenas para correspondência?

INCLUIR

☐ Endereço desconhecido

Endereços - XXXXXX

Usar no processo	CEP	Logradouro	Bairro	Número	Complemento
0 resultados encontrados					

Parte sigilosa

20 – Clique em “vincular parte ao processo”

Procurador | T

+ Procurar

participante

ROMOTOR ELE

MINISTÉ

CEP (99999-999)

Estado

Cidade

Bairro*

Logradouro*

Número

Complemento

☐ Endereço apenas para correspondência?

INCLUIR

☐ Endereço desconhecido

Endereços - XXXXXX

Usar no processo	CEP	Logradouro	Bairro	Número	Complemento
0 resultados encontrados					

Parte sigilosa

Procuradoria/Defensoria

VINCULAR PARTE AO PROCESSO CANCELAR

21 – Clique em características e preencha

PJe Cadastro de processo

DADOS INICIAIS ASSUNTOS PARTES **CARACTERÍSTICAS** INCLUIR PETIÇÕES E DOCUMENTOS PROTOCOLAR INICIAL

Adicionar características do processo

Pedido de liminar ou de antecipação de tutela ou efeito suspensivo?

☐ Sim ☒ Não

SALVAR

Segredo de Justiça

☐ Sim ☒ Não

GRAVAR SIGILO

Adicionar prioridades ao processo

Prioridade de processo

Selecione ▼

INCLUIR

Prioridade em processo

Prioridade do Processo
0

22 – Clique em “Incluir petições e documentos”

Tipo de documento*

Petição Inicial

Descrição

Petição Inicial

Número (opcional)

 Sigiloso




|

SALVAR

Somente será possível incluir anexos, após salvar o conteúdo do documento do editor

23 – É necessário escrever ao menos uma letra no espaço de texto e clicar em “Salvar” para disponibilizar a juntada de anexos, como a petição inicial e demais documentos. Marcar o ícone de “sigiloso”

DADOS INICIAIS ASSUNTOS PARTES CARACTERÍSTICAS **INCLUIR PETIÇÕES E DOCUMENTOS** PROTOCOLAR INICIAL

Tipo de documento*	Descrição	Número (opcional)	
Petição Inicial	Petição Inicial		 Sigiloso

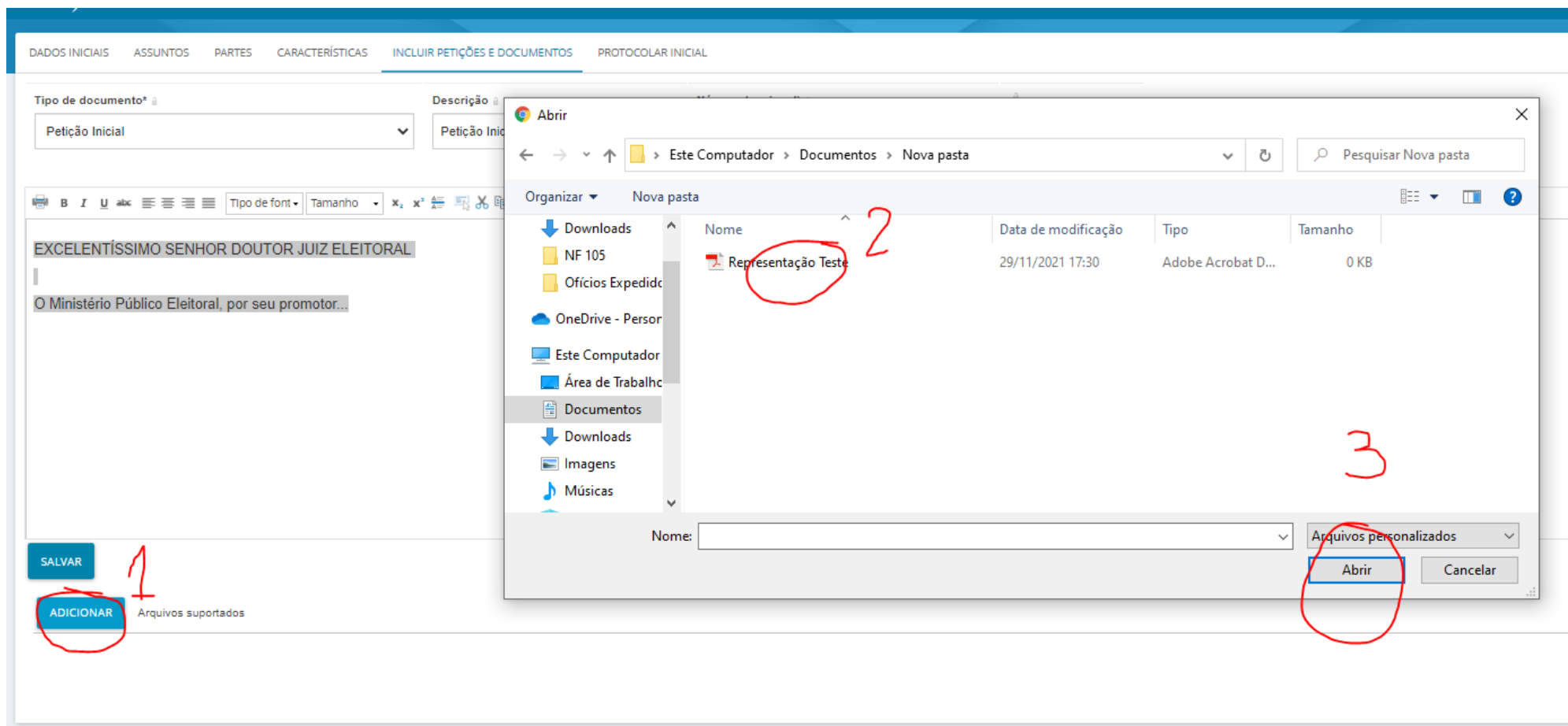
EXCELENTÍSSIMO SENHOR DOUTOR JUIZ ELEITORAL

O Ministério Público Eleitoral, por seu promotor...

SALVAR

ADICIONAR Arquivos suportados

24 – Clique em adicionar. Selecione o(s) arquivo(s) desejado(s) e clique em abrir



25 – Selecione o tipo. Sugerimos “documentos anexos à inicial”

SALVAR


ADICIONAR

LIMPAR

Arquivos suportados

Marcar/Desmarcar todos ☐

1



Representação Teste.pdf

35.3 KiB

application/pdf

☐

Tipo de documento

Selecione o tipo

▼

Descrição

Representação Teste

Número (opcional)

Sigiloso (opcional)

☐

ADICIONAR

LIMPAR

Arquivos suportados

AGUARDANDO A CLASSIFICAÇÃO DOS DOCUMENTOS

26 – Se o documento foi corretamente anexado, aparecerá o ícone verde

SALVAR

ADICIONAR

LIMPAR

Arquivos suportados

Marcar/Desmarcar todos☐

<div>1</div> <div><div><div></div></div></div> <div>Representação Teste.pdf</div> <div>35.3 KiB</div> <div>application/pdf</div> <div><input type="checkbox"/></div>	<div>Tipo de documento</div> <div>Documentos anexos a Inicial</div> <div>▼</div> <div>Descrição</div> <div>Representação Teste</div> <div>Número (opcional)</div> <div></div> <div>Sigiloso (opcional)<input type="checkbox"/></div>	<div>✓</div>
--	--	--------------

ADICIONAR

LIMPAR

Arquivos suportados

Finalizado o upload do arquivo Representação Teste.pdf com sucesso.

ASSINAR DOCUMENTO(S)

27 – O Promotor Eleitoral deverá assinar os documentos juntados

O Ministério Público Eleitoral, por seu promotor...

SALVAR

ADICIONAR

LIMPAR

Arquivos suportados

Marcar/Desmarcar todos ☐

1

Representação Teste.pdf

35.3 KiB

application/pdf



Tipo de documento

Documentos anexos a Inicial



Descrição

Representação Teste

Número (opcional)

Sigiloso (opcional) ☐

ADICIONAR

LIMPAR


Arquivos suportados


ASSINAR DOCUMENTO(S)

28 – Após a juntada de todos os documentos pertinentes, cliques em “protocolar inicial”

PJe Cadastro de processo

DADOS INICIAIS ASSUNTOS PARTES CARACTERÍSTICAS INCLUIR PETIÇÕES E DOCUMENTOS **PROTOCOLAR INICIAL**

Tipo de documento* Descrição Número (opcional)  Sigiloso



EXCELENTÍSSIMO SENHOR DOUTOR JUIZ ELEITORAL

O Ministério Público Eleitoral, por seu promotor...

SALVAR

ADICIONAR **LIMPAR** Arquivos suportados

Marcar/Desmarcar todos ☐

1 Representação Teste.pdf
35.3 KIB
application/pdf

Tipo de documento

Descrição

29 – Seleção a zona eleitoral competente

PJe Cadastro de processo William Pa

DADOS INICIAIS ASSUNTOS PARTES CARACTERÍSTICAS INCLUIR PETIÇÕES E DOCUMENTOS PROTOCOLAR INICIAL

1 Há mais de uma competência possível na jurisdição referente à classe, assuntos ou partes selecionadas, selecione uma:

Representação - Doação acima do limite (distribuição dirigida)

1 Há mais de um órgão julgador na jurisdição e competência indicada, selecione um:

001ª ZONA ELEITORAL DE SÃO PAULO SP

Dados do processo

Número do processo	Órgão julgador	Data da distribuição
Jurisdição	001ª ZONA ELEITORAL DE SÃO PAULO SP	Valor da causa
SÃO PAULO SP	Classe	
	REPRESENTAÇÃO (11541)	

Detalhes do Complemento Eleitoral

Eleição	Município/UF de origem
2020 - Eleições Municipais	SÃO PAULO/SP

30 – Clique em “protocolar”

Eleição
2020 - Eleições Municipais

Município/UF de origem
SÃO PAULO/SP

Detalhes do processo

Assuntos

Polo ativo
Outros Interessados
PROMOTOR ELEITORAL DO ESTADO DE SÃO PAULO (FISCAL DA LEI)
MINISTÉRIO PÚBLICO DO ESTADO DE SÃO PAULO







Polo passivo

Segredo de Justiça?
NÃO

Justiça gratuita?
NÃO

Pedido de liminar ou antecipação de tutela?
NÃO

Documentos

Id	Id na origem	Número	Origem	Juntado em	Juntado por	Documento	Tipo	Anexos
100797925			1º Grau		<Documento ainda não juntado ao processo>	Petição Inicial	Petição Inicial	  
100797945			1º Grau		<Documento ainda não juntado ao processo>	Representação Teste	Documentos anexos a inicial	  

2 resultados encontrados

PROTOCOLAR